



PASCO E-LEARNING (Aprendizaje a Distancia)

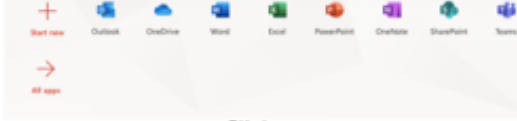
Ideas útiles para los Módulos Eureka




Click on
myLearning



Click on
Office 365



Click on
All Apps (second row)



Click on
STREAM and let it connect


Haga click en
myLearning


Haga click en
Office 365

Haga click en
All Apps (segunda línea)

Haga click en
STREAM y se conectará


Nuestros videos de Desarrollo de Conceptos están guardados en STREAM a través de Outlook365. Deberá iniciar sesión en su Outlook365 antes de que se carguen los videos.









2. Deberá hacer clic para marcarlos como terminado (DONE) en la esquina superior derecha, para confirmar que ha visto e interactuado con cada página antes de continuar.

3. Los próximos módulos estarán cerrados (sombreados en gris) hasta que todas las asignaciones hayan sido sometidas y todas las páginas hayan sido marcadas como terminadas (DONE).





4. El estilo de cada página es identificado con diferentes iconos:

- Página de contenido 
- Página de asignación 
- Discusiones. 
- Pruebas cortas 

5. Visite www.zearn.org para practicar la fluidez. Entre el nombre de usuario y la contraseña que le proveyó su maestro(a).